

MODE D'EMPLOI INSCRIPTIONS CONCOURS BCE 2024

Vous allez débiter votre inscription au concours de la BCE 2024

Vous devez faire votre inscription depuis [un ordinateur](#) (la version responsive de l'outil n'est pas optimale)

Ce mode d'emploi reprend les principaux points de vigilance. En cas de souci, adressez un message à la BCE en cliquant sur l'enveloppe en haut à gauche de chaque écran



PREMIÈRE VISITE

Avant de procéder à votre inscription vous devez avoir pris connaissance des règlements du concours BCE et des concours partenaires auxquels vous souhaitez vous inscrire. Ces règlements sont disponibles sur le site de chacun des concours correspondant.

Attention, toute déclaration frauduleuse pourra entraîner des sanctions pouvant aller jusqu'à l'exclusion du ou des concours présentés et à la perte du bénéfice éventuel de l'admission dans une école.

Commencer l'inscription

(1)

LES ETAPES DE L'INSCRIPTION

1

Du 09/12/2023 au 16/01/2024

Signature de votre dossier

Téléversement des pièces justificatives

Signature de votre dossier

2

Du 16/01/2024 au 23/01/2024

Paiement des frais d'inscription

Fin du téléversement des pièces justificatives

3

Du 16/01/2024 au 15/02/2024

Vérification des pièces justificatives par les services concours

ACCÈS À MON DOSSIER

Numéro d'inscription

Mot de passe

Connexion

[Codes perdus?](#)

(2)

Depuis la page d'accueil, vous pouvez :

- commencer votre inscription (1)
- accéder à votre dossier d'inscription (2)

ATTENTION : vous ne devez créer qu'un **seul** dossier d'inscription. Une fois vos numéro d'inscription et mot de passe reçus par mail, vous ne devez pas recommencer d'inscription. En cas de souci, adressez un message à la BCE via la rubrique « Contact » sur le site de la BCE.

Pour poursuivre, vous devez accepter les conditions suivantes :

— + ↺ ↻ | Mode page | A Lire à haute voix | T Ajouter du texte | Dessiner

Les données à caractère personnel collectées par la Direction des Admissions et Concours de la CCI Paris Ile-de-France dans le cadre de ce téléservice sont destinées à la gestion des candidatures et des admissions aux différents concours de la BCE et des écoles.

En validant son inscription, le candidat autorise automatiquement :

- la transmission de ses données nécessaires aux centres d'épreuves écrites, à chaque école auxquels il s'est inscrit, à ECRICOME en ce qui concerne les aménagements d'épreuves et à SIGEM pour ses vœux d'affectation après les jurys d'admission et à tout organisme dans le cadre d'obligations réglementaires
- la transmission de ses données nécessaires aux centres d'épreuves écrites, à chaque école auxquels il s'est inscrit, à SIGEM pour ses vœux d'affectation après les jurys d'admission et à tout organisme dans le cadre d'obligations réglementaires
- l'utilisation de ses données par les centres d'épreuves, par les écoles, par SIGEM et par tout organisme dans le cadre d'obligations réglementaires

Celles-ci ne sont communiquées à aucun autre destinataire que ce soit à des fins commerciales ou non.

La Direction des Admissions et Concours, les centres d'épreuves et les écoles s'engagent à assurer la protection des données conformément à la loi dite « Informatique et liberté » du 9 janvier 1978 modifiée et au Règlement (UE) 2016/679 du 27 avril 2016, et dans le respect de l'ordonnance n°2005-1516 du 8 décembre 2005 relative aux échanges électroniques entre les usagers et les autorités administratives, notamment ses articles 9 portant création du "Référentiel général de sécurité" (RGS).

Le candidat est informé qu'il peut exercer les droits prévus aux articles 39 et suivants de ladite loi de la façon suivante :

- droit d'accès : en ligne en consultant son dossier
- droit de modification concernant les données relatives à sa personne via son espace candidat

☐ J'atteste avoir pris connaissance des informations ci-dessus

Confirmer

Cocher « j'atteste avoir pris connaissance des informations ci-dessus » puis confirmer

SAISISSEZ VOTRE IDENTITÉ 1/2

Saisissez vos nom et prénom(s) – **reprendre exactement les orthographes** précisées sur la pièce d'identité qui sera jointe en pièce justificative (accent, tiret, espace ...)

Saisissez votre civilité précisée sur la pièce d'identité qui sera jointe en pièce justificative

The screenshot shows a web form for identity registration. At the top is a dark blue header with the BCE logo and a mail icon. The form itself is white with a light blue border. It contains several input fields and informational messages. The first message states that the entered name and first name must match the official ID document, including accents, and should be in lowercase. Below this is a 'Nom' field. The second message advises not to enter a common name if it appears on the ID, as it will be added by the services during verification. This is followed by a 'Prénom' field. A third message specifies that multiple first names should be separated by a comma and a space. Below this is an 'Autres prénoms' field. The 'Civilité' section has radio buttons for 'M.' and 'Mme'. The 'Date de naissance' field has a placeholder 'JJ/MM/AAAA'. At the bottom right of the form is a dark grey button labeled 'Enregistrer'.

BCE
BUREAU CENTRAL ÉLECTRONIQUE

✉

i Cette saisie doit être identique aux nom(s) et prénom(s) figurant sur votre document d'identité, y compris pour les accents. Pour cela, nous vous conseillons d'effectuer la saisie en lettres minuscules.

Nom

i Si un nom d'usage figure sur votre pièce d'identité, ne le saisissez pas. Il sera ajouté par nos services lors de la vérification des pièces de votre dossier.

Prénom

i Les autres prénoms, si vous en avez plusieurs, doivent être séparés par une virgule suivie d'un espace.

Autres prénoms

Civilité ☐ M. ☐ Mme

Date de naissance

Enregistrer

Lorsque la page est entièrement renseignée, cliquez sur « enregistrer ».

SAISISSEZ VOTRE IDENTITÉ 2/2

Afin de sécuriser votre inscription, il vous est demandé de saisir à nouveau ces informations

Saisissez vos nom et prénom(s) – **reprendre exactement les orthographes** précisées sur la pièce d'identité qui sera jointe en pièce justificative (accent, tiret, espace ...)


Saisissez votre civilité précisée sur la pièce d'identité qui sera jointe en pièce justificative

The screenshot shows a web form titled "Écran de confirmation de saisie" from BCE. It contains several input fields and informational messages:

- Header:** BCE logo and a mail icon.
- Title:** Écran de confirmation de saisie (in red).
- Message 1:** "Cette saisie doit être identique aux nom(s) et prénom(s) figurant sur votre document d'identité, y compris pour les accents. Pour cela, nous vous conseillons d'effectuer la saisie en lettres minuscules."
- Section Header:** Veuillez confirmer votre saisie (in red).
- Form Fields:**
 - Nom: Text input field.
 - Prénom: Text input field.
 - Autres prénoms: Text input field.
 - Civilité: Radio buttons for "M." and "Mme".
 - Date de naissance: Text input field with placeholder "JJ/MM/AAAA".
- Buttons:** "Recommencer la saisie" (red) and "Enregistrer" (dark grey).
- Message 2:** "Si un nom d'usage figure sur votre pièce d'identité, ne le saisissez pas. Il sera ajouté par nos services lors de la vérification des pièces de votre dossier."
- Message 3:** "Les autres prénoms, si vous en avez plusieurs, doivent être séparés par une virgule suivie d'un espace."

Lorsque la page est entièrement renseignée, cliquez sur « Enregistrer ».

SAISISSEZ VOTRE E-MAIL

- Veuillez fournir une adresse e-mail utilisée et consultée de manière régulière.
- Cette adresse sera utilisée pour des envois d'informations importantes.
- Certains prestataires considèrent les courriers électroniques envoyés en nombre comme des *spams*.
- Pensez à vérifier dans votre dossier *spams* ou *courriers indésirables*.
- Cette adresse doit être tenue à jour tout au long de la session.
- S'il s'avère nécessaire de modifier votre état civil, ne faites pas une nouvelle inscription mais contactez-nous par la messagerie authentifiée (logo  dans la barre de menu) pour que nous intervenions.

E-mail

Enregistrer

Vous devez fournir une adresse e-mail que vous consultez régulièrement. Elle doit être tenue à jour tout au long du concours.

**C'EST LE MOYEN DE COMMUNICATION PRIVILÉGIÉ POUR VOUS
TRANSMETTRE DES INFORMATIONS DE VOTRE INSCRIPTION A LA FIN DU
CONCOURS**

La BCE peut être amenée à faire des envois en très grand nombre de mails. Certains prestataires considèrent les courriers électroniques envoyés en nombre comme des "spams". Pensez à vérifier dans votre dossier "spams" ou "courriers indésirables".

SAISISSEZ VOTRE CODE DE VALIDATION 1/3

The screenshot shows the BCE website interface. At the top is the BCE logo and a mail icon. Below is a list of instructions in French regarding email usage and spam. A text input field contains the email address 'Cxyyyyy@gmail.com'. Below the field is a dark 'Enregistrer' button. A green success message states: 'Merci de saisir le code de validation envoyé à l'adresse cxyyyyy@gmail.com'. Below this is another empty text input field and a green 'Envoyer' button. A blue callout box with an arrow points to the second input field, containing the text: 'Saisissez votre code d'activation reçu par mail'.

Saisissez le code de validation reçu par mail

De: no-reply-bce@scei-concours.fr

A: Cxyyyyy@gmail.com

Envoyé: Mardi 7 Décembre 2021 16:31:02

Objet: Code de validation adresse email

Bonjour

Veuillez entrer ce code pour valider votre adresse email : 259222

Cordialement,

Le service concours BCE

Vous allez recevoir un mail de no-reply-bce@scei-concours.fr vous communiquant le code d'activation de votre adresse mail.

Ce code n'est pas à conserver, il ne sert qu'à activer votre adresse mail.

SAISISSEZ VOTRE CODE DE VALIDATION 2/3

The screenshot shows the 'Identifiants' page on the BCE website. The left sidebar contains a menu with options: Informations, Identité, Email, Identifiants, État civil, Coordonnées, Bac, Scolarité actuelle/Situation, Scolarité antérieure, Banques/Concours/Options, Informations diverses, Confirmation d'inscription, Liste des impressions, Liste des pièces justificatives, and Paiement. The main content area displays the following information:

TUTO Inscription n° 10006

Identifiants

Numéro d'inscription
XXXX

Mot de passe
X2xxyZ1

Attention : le numéro d'inscription et le mot de passe sont indispensables pour consulter, modifier, signer votre dossier et accéder à vos convocations pour les épreuves écrites et orales, ainsi qu'à vos résultats.

Le mot de passe provisoire vous sera demandé pour en changer.

Notez ces identifiants soigneusement, ne les égariez pas ! Ne communiquez ces identifiants à personne : ils sont strictement personnels !

En cas de perte de vos identifiants, utilisez le lien 'Codes perdus', vous recevrez par mail un nouveau mot de passe temporaire.

[Continuer l'inscription](#) [Changer de mot de passe](#)

Ce numéro d'inscription et ce mot de passe **ne vous sont pas envoyés par mail.**
Vous devez absolument les noter et les conserver précieusement.

Vous pouvez :

- soit continuer votre inscription
- soit modifier votre mot de passe. Si vous souhaitez le modifier, **notez le avant de cliquer sur « Changer de mot de passe »** sinon vous ne pourrez plus le visualiser

SAISISSEZ VOTRE CODE DE VALIDATION 3/3

Informations

Identité

Email

Identifiants

État civil

Coordonnées

Bac

Scolarité actuelle/Situation

Scolarité antérieure

Banques/Concours/Options

Informations diverses

Confirmation d'inscription

Liste des impressions

Liste des pièces justificatives

Paiement

TUTO inscription n° 10006

Identifiants

Numéro d'inscription

10006

Mot de passe actuel

Le nouveau mot de passe doit comporter au moins 8 caractères, 1 lettre minuscule et 1 lettre majuscule.

Nouveau mot de passe

Confirmez le nouveau mot de passe

Valider

Le nouveau mot de passe doit contenir au moins :

- un chiffre
- une lettre minuscule
- une lettre majuscule
- 8 caractères

Le nouveau mot de passe doit être différent de l'ancien mot de passe.

Informations

Identité

Email

Identifiants

État civil

Coordonnées

Bac

Scolarité actuelle/Situation

Scolarité antérieure

Banques/Concours/Options

Informations diverses

Confirmation d'inscription

Liste des impressions

Liste des pièces justificatives

Paiement

TUTO inscription n° 10006

Identifiants

Mot de passe modifié

Poursuivre

RUBRIQUE ÉTAT CIVIL

Informations

Identité

Email

Identifiants

État civil

Coordonnées

Bac

Scolarité actuelle/Situation

Scolarité antérieure

Banques/Concours/Options

Informations diverses

Confirmation d'inscription

Liste des impressions

Liste des pièces justificatives

Paiement

TUTO Inscription n° 10006

ÉTAT civil

Pays de naissance

France

Département de naissance

01 - Ain

Commune de naissance

Veillez choisir une commune

Possédez-vous la nationalité française?

☐ Oui ☐ Non

• Si vous possédez une double nationalité, dont la nationalité française, saisissez oui dans le champ ci-dessus et sélectionnez votre seconde nationalité dans le champ ci-dessous.

• Si vous ne possédez pas la nationalité française, veuillez sélectionner votre nationalité dans le champ ci-dessous.

• Si vous possédez une double nationalité, mais pas la nationalité française, indiquez prioritairement une nationalité d'un pays de l'Union Européenne si vous en possédez une.

Autre nationalité

Enregistrer

Nationalité : si vous êtes de nationalité française et que vous avez une autre nationalité, vous devez **obligatoirement** la préciser

Les champs sont à renseigner via les menus déroulants, la saisie n'est pas possible

RUBRIQUE COORDONNÉES 1/3

Choisissez le Pays et le département
(puis voir slide suivant)

Informations

Identité

Email

Identifiants

État civil

Coordonnées

Bac

Scolarité actuelle/Situation

Scolarité antérieure

Banques/Concours/Options

Informations diverses

Confirmation d'inscription

Liste des impressions

Liste des pièces justificatives

Paiement

TUTO inscription n° 10006

Coordonnées

Informations

- Veuillez tenir à jour ces informations tout au long de la session.
- Si vous êtes hébergé(e) chez une personne, n'oubliez pas d'indiquer "Chez ..." dans l'adresse.

Exemple de format de numéro de téléphone :

- France fixe et portable : 0111223344 (pas de séparateur)
- Étranger fixe et portable : +212112233... (pas de séparateur)

Pays: France

Département: Sélectionnez un département

Numéro de mobile:

Numéro de téléphone:

Enregistrer

RUBRIQUE COORDONNÉES 2/3

Pour les candidats habitants en France :

1-choisissez votre département

2-saisissez votre adresse complète dans le champ « Adresse »

3-choisir votre adresse dans le menu déroulant

Pour les candidats qui n'habitent pas en France :

Vous devez saisir uniquement **votre adresse** dans le champ « Adresse ». Attention, si vous devez saisir plus de 45 caractères, vous devez saisir sur les deux lignes

The screenshot shows the 'Coordonnées' (Coordinates) form on the BCEX website. The header includes the BCEX logo and a progress bar with steps: 'Choisir pays', 'Confirmation inscription', 'Paiement', 'Consultation des pièces justificatives', and 'Choisir l'adresse'. The form is titled 'Coordonnées' and has a sub-header 'TUTO inscription n° 10008'. A light blue information box contains the following text:

- Veuillez tenir à jour ces informations tout au long de la session.
- Si vous êtes hébergé(e) chez une personne, n'oubliez pas d'indiquer "Chez ..." dans l'adresse.

Exemple de format de numéro de téléphone :

- France fixe et portable : 0111223344 (pas de séparateur)
- Étranger fixe et portable : +212112233... (pas de séparateur)

The form fields are as follows:

- Pays: France (dropdown menu)
- Département: 78 - Yvelines (dropdown menu)
- Code postal: XXXXX
- Commune: Aaaaaaaa
- Adresse: 5 rue Bbbbbbbbbbbbbbbbbbb (text input)
- Numéro de mobile: (text input)
- Numéro de téléphone: (text input)

An 'Enregistrer' (Save) button is located at the bottom right of the form.

RUBRIQUE COORDONNÉES 3/3

Coordonnées

- Veuillez tenir à jour ces informations tout au long de la session.
- Si vous êtes hébergé(e) chez une personne, n'oubliez pas d'indiquer "Chez ..." dans l'adresse.

Exemple de format de numéro de téléphone :

- France fixe et portable : 0111223344 (pas de séparateur)
- Étranger fixe et portable : +212112233... (pas de séparateur)

Pays: France

Département: 78 - Yvelines

Code postal: xxxx
78114

Commune: Aaaaaaaa

Adresse: 5 rue Bbbbbbbbbbbbbbb

Numéro de mobile:

Numéro de téléphone:

Enregistrer

Renseignez obligatoirement un numéro de téléphone portable. La BCE peut être amenée à vous envoyer des SMS

Attention au format : obligatoirement un numéro commençant par 06 ou 07 dans le Champ « Numéro de mobile » et pas de numéro de portable dans le champ « Numéro de téléphone »

RUBRIQUE BAC

The screenshot shows the 'Bac' registration page on the BCE website. The left sidebar contains a menu with the following items: Informations, Identité, Email, Identifiants, État civil, Coordonnées, Bac, Scolarité actuelle/Situation, Scolarité antérieure, Banques/Concours/Options, Informations diverses, Confirmation d'inscription, Liste des impressions, Liste des pièces justificatives, and Paiement. The main content area is titled 'Bac' and displays the 'TUTO inscription n° 10006'. It features a progress bar at the top with five steps: 'Dossier ouvert' (highlighted in orange), 'Confirmation inscription', 'Paiement', 'Contrôle des pièces justificatives', and 'Dossier validé'. Below the progress bar, there are several input fields: 'Mois' (dropdown), 'Année' (text field with 'AAAA'), 'Série' (dropdown), 'Mention' (dropdown), and 'Département d'obtention' (dropdown with '15 - Cantal'). A section titled 'Catégories socioprofessionnelles des parents' includes a note: 'Ces informations seront utilisées dans le cadre de statistiques anonymes.' Below this, there are two dropdowns: 'Catégorie socioprofessionnelle mère ou parent A' (selected: 'Ouvriers non qualifiés de type industriel') and 'Catégorie socioprofessionnelle père ou parent B' (selected: 'Ouvriers agricoles'). An 'Enregistrer' button is located at the bottom right of the form.

Attention :

- L'inscription à la voie technologique de la filière économique et commerciale est réservée aux candidats titulaires d'un baccalauréat technologique, technique ou professionnel obtenu antérieurement à leur entrée dans l'enseignement supérieur.
- L'inscription à la voie générale de la filière économique et commerciale est réservée aux candidats titulaires d'un baccalauréat général obtenu antérieurement à leur entrée dans l'enseignement supérieur.

RUBRIQUE SCOLARITÉ ACTUELLE 1/3

Précisez votre situation au jour de l'inscription

The screenshot shows the 'Scolarité actuelle' (Current Education) section of the BCE application portal. The top navigation bar includes 'Informations', 'Dossier ouvert En cours', 'Confirmation inscription En attente', 'Paiement En attente', 'Contrôle des pièces justificatives En attente', and 'Dossier validé En attente'. The left sidebar lists various sections: Identité, Email, Identifiants, État civil, Coordonnées, Bac, Scolarité actuelle/Situation, Scolarité antérieure, Banques/Concours/Options, Informations diverses, Confirmation d'inscription, Liste des impressions, Liste des pièces justificatives, and Paiement. The main form area is titled 'Scolarité actuelle' and contains a warning message: 'Les informations fournies par le candidat doivent être exactes et sans omission, elles engagent sa responsabilité. Toute déclaration erronée ou mensongère expose le candidat à des conséquences pouvant aller jusqu'à l'exclusion du ou des concours présentés.' Below this, there are several input fields: 'Vous êtes' (dropdown), 'Langue vivante 1 suivie dans votre établissement' (dropdown), 'Langue vivante 2 suivie dans votre établissement' (dropdown), 'Êtes-vous boursier de l'enseignement supérieur français ou pupille de l'état / nation?' (dropdown), and 'Numéro BEA / INE' (text field). A blue information box states: 'Cet identifiant de 11 caractères figure sur votre relevé de notes du baccalauréat et sur votre carte d'étudiant.' At the bottom, there is a question: 'Avez-vous un handicap ou une maladie chronique pouvant nécessiter un aménagement de vos épreuves ?' with radio buttons for 'Oui' and 'Non', and an 'Enregistrer' button.

Ecran si vous êtes Prépa économique et commerciale voie générale :

Choisir le parcours suivi en 2^{ème} année de classe préparatoire

This screenshot shows the same 'Scolarité actuelle' form as above, but with the 'Vous êtes' dropdown menu open. The menu lists several options: 'Prépa économique et commerciale (ECG,ECT, D1,D2)', 'Cachan D2', 'ECG - Maths appliquées et ESH', 'ECG - Maths appliquées et HGG', 'ECG - Maths approfondies et ESH', 'ECG - Maths approfondies et HGG', 'Rennes D1', and 'Technologique - ECT'. The 'Prépa économique et commerciale (ECG,ECT, D1,D2)' option is highlighted. The rest of the form, including the warning message, other input fields, and the 'Enregistrer' button, remains the same.

RUBRIQUE SCOLARITÉ ACTUELLE 2/3

TUTO inscription n° 10006

Scolarité actuelle

Les informations fournies par le candidat doivent être exactes et sans omission, elles engagent sa responsabilité.
Toute déclaration erronée ou mensongère expose le candidat à des conséquences pouvant aller jusqu'à l'exclusion du ou des concours présentés.

Vous êtes : Prépa économique et commerciale (ECG,ECT, D1,D2)

Classe / Formation : ECG - Maths appliquées et ESH

Si vous ne trouvez pas votre établissement dans la liste déroulante, veuillez nous faire une demande d'ajout d'établissement, en cliquant sur l'enveloppe (en haut à droite de cette page) et nous spécifier son nom et son adresse postale.

Pays : France

Département : 14 - Calvados

Établissement :

Nom de la classe :

Vous êtes : ☐ carre ☐ cube

Langue vivante 1 suivie dans votre établissement : Anglais

Langue vivante 2 suivie dans votre établissement : Russe

Êtes-vous boursier de l'enseignement supérieur français ou pupille de l'état / nation? : Boursier

Échelon de Bourse : ☐ 0bis ☐ 1 ☐ 2 ☐ 3 ☐ 4 ☐ 5 ☐ 6 ☒ 7

Numéro BEA / INE : A0000000000


Cet identifiant de 11 caractères figure sur votre relevé de notes du baccalauréat et sur votre carte d'étudiant.

Avez-vous un handicap ou une maladie chronique pouvant nécessiter un aménagement de vos épreuves ? ☒ Oui ☐ Non

Ces données font l'objet de traitements par les services concours en vue de vous faire bénéficier des meilleures conditions de concours possible.
Le recueil et le traitement de ces données requièrent le consentement des utilisateurs en raison du caractère « sensible » des données de santé.
En cochant la case « Oui », les candidats accordent leur consentement pour le recueil et le traitement de leurs données à caractère personnel relatives à leur situation de handicap et leur éventuelle demande d'aménagements d'épreuves aux concours d'entrée dans les grandes écoles.

Enregistrer

Une fois le département choisi, vous aurez accès à la liste des établissements

Si vous ne trouvez votre établissement, veuillez nous envoyer un mail par 

en précisant le nom, l'adresse, le numéro RNE et le mail de l'établissement

RUBRIQUE SCOLARITÉ ACTUELLE 3/3

Menu BCE

Dossier ouvert En cours Confirmation inscription En attente Paiement En attente Contrôle des pièces justificatives En attente Dossier validé En attente

TUTO inscription n° 10006 Scolarité actuelle

⚠ Les informations fournies par le candidat doivent être exactes et sans omission, elles engagent sa responsabilité.
Toute déclaration erronée ou mensongère expose le candidat à des conséquences pouvant aller jusqu'à l'exclusion du ou des concours présentés.

Vous êtes : Prépa économique et commerciale (ECG,ECT, D1,D2)

Classe / Formation : ECG - Maths appliquées et ESH

Si vous ne trouvez pas votre établissement dans la liste déroulante, veuillez nous faire une demande d'ajout d'établissement, en cliquant sur l'enveloppe (en haut à droite de cette page) et nous spécifier son nom et son adresse postale.

Pays : France

Département : 14 - Calvados

Établissement : Lycée Jeanne d'Arc - Caen

Nom de la classe : LYCEE JEANNE D'ARC CAEN ECG2

Vous êtes : ☐ carre ☐ cube

Langue vivante 1 suivie dans votre établissement : Anglais

Langue vivante 2 suivie dans votre établissement : Russe

Êtes-vous boursier de l'enseignement supérieur français ou pupille de l'état / nation ? Boursier

Échelon de Bourse : ☐ 0bis ☐ 1 ☐ 2 ☐ 3 ☐ 4 ☐ 5 ☐ 6 ☒ 7

Numéro BEA / INE : A000000000

Cet identifiant de 11 caractères figure sur votre relevé de notes du baccalauréat et sur votre carte d'étudiant.

Avez-vous un handicap ou une maladie chronique pouvant nécessiter un aménagement de vos épreuves ? ☒ Oui ☐ Non

Ces données font l'objet de traitements par les services concours en vue de vous faire bénéficier des meilleures conditions de concours possible.
Le recueil et le traitement de ces données requièrent le consentement des utilisateurs en raison du caractère « sensible » des données de santé.
En cochant la case « Oui », les candidats accordent leur consentement pour le recueil et le traitement de leurs données à caractère personnel relatives à leur situation de handicap et leur éventuelle demande d'aménagements d'épreuves aux concours d'entrée dans les grandes écoles.

Enregistrer

Seules les bourses du CROUS sont acceptées

Si vous souhaitez bénéficier d'un aménagement d'épreuves, veuillez cocher « oui » dans Handicap. Après avoir cliqué sur « Enregistrer », vous pourrez accéder à la rubrique « Déclaration aménagement » juste en dessous de la rubrique « Scolarité antérieure »

RUBRIQUE SCOLARITÉ ANTÉRIEURE

Informations

Identité

Email

Identifiants

État civil

Coordonnées

Bac

Scolarité actuelle/Situation

Scolarité antérieure

Banques/Concours/Options

Informations diverses

Confirmation d'inscription

Liste des impressions

Liste des pièces justificatives

Paieement

BCE

Dossier ouvert
En cours

Confirmation inscription
En attente

Paieement
En attente

Contrôle des pièces justificatives
En attente

Dossier validé
En attente

TUTO inscription n° 10008

Scolarité antérieure

Si vous n'êtes pas concerné(e), saisissez "Néant" dans les champs de l'année correspondante.

Année scolaire 2022-2023

Établissement fréquenté

Ville

Type de classe suivie

Diplôme obtenu (le cas échéant)

Année scolaire 2021-2022

Établissement fréquenté

Ville

Type de classe suivie

Diplôme obtenu (le cas échéant)

Enregistrer

Une fois les informations de cet écran enregistrées, ce message peut apparaître.

Si vous avez un parcours atypique et que vous n'avez pas fait d'erreur dans votre saisie, cliquez, à nouveau, sur « Enregistrer »

Votre scolarité ne semble pas être cohérente, vérifiez les données saisies. Pour confirmer votre scolarité, cliquez à nouveau sur le bouton "Enregistrer".

Enregistrer

18

RUBRIQUE DÉCLARATION D'AMÉNAGEMENT

Informations

Identité

Email

Identifiants

État civil

Coordonnées

Bac

Scolarité actuelle/Situation

Scolarité antérieure

Déclaration aménagement

Banques/Concours/Options

Informations diverses

Confirmation d'inscription

Liste des impressions

Liste des pièces justificatives

Paiement

☰

BCE

Dossier ouvert
En cours

Confirmation inscription
En attente

Paiement
En attente

Contrôle des pièces justificatives
En attente

Dossier validé
En attente

✉

?

➔

TUTO Inscription n° 10006

Déclaration aménagement

Avez-vous bénéficié d'aménagements d'épreuves au baccalauréat ? Oui ☐ Non ☒

Merci d'expliquer en quelques mots les raisons pour lesquelles vous n'avez pas bénéficié d'aménagements à cette étape. (max. 2000 caractères).

Avez-vous un PAI, PPRE, PAP, PPS en cours ? Oui ☐ Non ☒

Merci d'expliquer en quelques mots les raisons pour lesquelles vous n'avez pas bénéficié d'aménagements à cette étape. (max. 2000 caractères).

Avez-vous un [avis d'aménagement](#) du médecin désigné par la CDAPH ? ☒ Oui ☐ Non ☒

Je transmets mon [dossier médical de moins d'un an](#) par courrier, à l'adresse précisée ci-dessous, au plus tard le 16/01/2024, afin de permettre au médecin référent d'émettre l'avis médical :

Direction des admissions et concours
Concours BCE - Dossier Médical
1, rue de la libération

78350 Jouy-En-Josas

[Poursuivre](#)

Après avoir répondu à toutes les questions, vous connaîtrez les démarches que vous aurez à accomplir. Vous avez accès à des documents d'informations en cliquant sur les textes en bleu.

Vous trouverez les documents pour votre demande d'aménagement dans la rubrique « Liste des pièces justificatives ». Ils seront à télécharger, à remplir, à téléverser ou à envoyer.

A partir de cet écran, vous devez :

- Choisir la voie dans laquelle vous allez concourir

Rappel :

- L'inscription à la voie générale – ECG est réservée aux candidats titulaires d'un baccalauréat général obtenu antérieurement à leur entrée dans l'enseignement supérieur.

Le parcours précisé doit être celui que vous suivez en 2^{ème} année de classe préparatoire.

- L'inscription à la voie technologique – ECT est réservée aux candidats titulaires d'un baccalauréat technologique, technique ou professionnel obtenu antérieurement à leur entrée dans l'enseignement supérieur.

- Choisir la ou les écoles (concours) que vous souhaitez présenter

- cliquer sur le bouton «Choix/Options» pour choisir vos villes de passage et vos LVA et LVB (voir consignes page suivante)

1

RUBRIQUE BANQUES/CONCOURS/OPTIONS

The screenshot shows the BCE application portal interface. On the left is a sidebar with navigation links: Informations, Identité, Email, Identifiants, État civil, Coordonnées, Bac, Scolarité actuelle/Situation, Scolarité antérieure, Déclaration aménagement, Banques/Concours/Options, Informations diverses, Confirmation d'inscription, Liste des impressions, and Liste des pièces justificatives. The main content area is titled 'Concours' and shows 'TUTO inscription n° 10006'. It displays 'Frais Total : 150,00 euros.' and 'Voie du concours choisie : ECG - Maths appliquées et ESH'. A warning message states: 'Attention : Pour les CPGE, la voie du concours que vous avez sélectionnée ci-dessus, doit correspondre à votre parcours en 2ème année de CPGE. Un justificatif vous sera demandé dans « Liste des pièces justificatives ».' Below this, a list of schools is shown under the heading 'BCE - ECG - Maths appliquées et ESH (150,00 Euros)'. The list includes: AUDENCIA, Brest Business School, BSB, EDHEC Business School, EM Normandie, emlyon business school, ESC CLERMONT Business School, ESCP Business School, ESSEC, Excella Business School, Grenoble Ecole de Management, HEC Paris, ION Business School, INSEEC Grande École, Institut Mines-Télécom Business School, ISC Paris Grande École, SCBS-South Champagne Business School, SKEMA Business School, and TBS Education. Below this list are 'Écoles associées' (École Spéciale Militaire de SAINT-CYR) and 'École associée recrutant sur admissibilité' (ENS Paris-Saclay). At the bottom, it says 'Frais Total : 150,00 Euros'. A blue arrow labeled '1' points to the 'Choix / Options' button, and another blue arrow labeled '2' points to the 'Valider mes choix' button.

Une fois vos « Choix/Options » faits (voir consignes page suivante), cliquer sur « Valider les choix »

2

BOUTON CHOIX/OPTIONS

Choisissez **vos langues** :

- Il doit obligatoirement y avoir **anglais** (au choix LVA ou LVB)
- Particularités de **Saint-Cyr** : anglais obligatoire en LVA et allemand, arabe littéral, chinois, espagnol, italien, portugais ou russe en LVB

Sportif de haut niveau : merci de consulter le règlement du concours pour connaître les conditions

- Préciser **la ville de passage de vos épreuves écrites** qui a votre préférence.

L'outil d'inscription vous propose une ville. Bien évidemment, c'est une suggestion qui n'engage pas la BCE et qui ne vous oblige pas. Vous pouvez accéder à la liste de toutes les villes en cliquant sur le menu déroulant

- Pour **les candidats ayant choisi une ville au Maroc**, préciser **la ville secondaire** qui a votre préférence.

En cas de non possibilité de vous affecter dans la ville de votre 1er choix, la BCE n'est pas obligée de vous affecter dans la ville secondaire choisie. Elle fera son possible pour vous y affecter, dans la limite des capacités d'accueil du centre.

Choix BCE - ECG - Maths appliquées et ESH



Langue vivante A ELVi

Anglais

Langue vivante B ELVi

Arabe littéral

Etes-vous inscrit sur une liste de sportif de haut niveau

Non

Ville d'écrit

Annecy



L'affectation d'un candidat à une ville est conditionnée par la capacité de cette ville et le nombre d'inscrits ayant choisi cette ville. Un candidat pourra être discrétionnairement affecté dans une autre ville.

10 écoles de la BCE mutualisent leurs oraux de langues : Brest BS, BSB, EM Normandie, ESC Clermont BS, Excella BS, ICN BS, IMTBS, INSEEC, ISC Paris et SCBS. Dans quelle école souhaiteriez-vous passer ces épreuves orales mutualisées de langues (chaque école dispose d'au moins un centre géographique pour le passage de ces épreuves, sauf langues rares)

Dijon (BSB)

Fermer

Préciser **la ville de passage de vos épreuves orales de langues mutualisées** qui a votre préférence.
Particularités pour les langues « rares » : chinois, grec ancien, hébreu, japonais, latin, polonais, portugais, russe => Vous devez passer vos épreuves orales de langues dans un centre à **Paris**

RUBRIQUE INFORMATIONS DIVERSES

Lisez attentivement les informations de cette page

The screenshot shows the 'Informations diverses' page in the BCE application. The left sidebar contains a menu with the following items: Informations, Identité, Email, Identifiants, État civil, Coordonnées, Bac, Scolarité actuelle/Situation, Scolarité antérieure, Déclaration aménagement, Banques/Concours/Options, Informations diverses (highlighted), Confirmation d'inscription, Liste des impressions, and Liste des pièces justificatives. The main header bar includes the BCE logo, a progress bar with steps: Dossier ouvert (Terminé), Confirmation inscription (En cours), Paiement (En attente), Contrôle des pièces justificatives (En attente), and Dossier validé (En attente), and icons for email, help, and share. The page title is 'Informations diverses' and the user ID is 'TUTO inscription n° 10006'. The main content area contains several informational boxes: a light blue box with a question mark icon stating that information is for personal data processing; two questions with dropdown menus: 'Acceptez-vous que vos résultats soient transmis à votre établissement ?' and 'Acceptez-vous que les écoles qui recrutent sur les concours auxquels vous vous inscrivez vous communiquent des informations les concernant ?', both with 'Oui' selected; a red 'Attention' box stating that the dossier can only be validated after answering the questions; a light blue box stating that the dossier will not be registered unless required documents are uploaded; a light blue box stating to also register on the CELSA website; and a yellow box with a warning icon stating that if the dossier is modified, a new recapitulative form must be printed and signed with a new signature code.

Informations

Identité

Email

Identifiants

État civil

Coordonnées

Bac

Scolarité actuelle/Situation

Scolarité antérieure

Déclaration aménagement

Banques/Concours/Options

Informations diverses

Confirmation d'inscription

Liste des impressions

Liste des pièces justificatives

Paiement

Dossier ouvert Terminé

Confirmation inscription En cours

Paiement En attente

Contrôle des pièces justificatives En attente

Dossier validé En attente

· TUTO inscription n° 10006

Informations diverses

Les informations recueillies à travers ce formulaire sont destinées aux traitements de vos données à caractère personnel.

Acceptez-vous que vos résultats soient transmis à votre établissement ? [Infos supplémentaires](#)

Oui

Acceptez-vous que les écoles qui recrutent sur les concours auxquels vous vous inscrivez vous communiquent des informations les concernant ? [Infos supplémentaires](#)

Oui

Attention

Vous pourrez valider votre dossier dans la rubrique *Confirmation d'inscription* après avoir répondu aux questions ci-dessus.

Votre dossier ne sera enregistré par le service concours que si vous téléversez les pièces justificatives exigées (cf rubrique Liste des pièces justificatives).

Veuillez vous inscrire aussi sur le site du CELSA .

Si vous modifiez votre dossier (excepté les coordonnées), vous devrez impérativement imprimer un nouveau récapitulatif et signer avec le nouveau code signature qui figurera sur le récapitulatif pour confirmer l'inscription.

Vous devez obligatoirement répondre aux deux questions posées

RUBRIQUE CONFIRMATION DE L'INSCRIPTION 1/4

Informations

Identité

Email

Identifiants

État civil

Coordonnées

Bac

Scolarité actuelle/Situation

Scolarité antérieure

Déclaration aménagement

Banques/Concours/Options

Informations diverses

Confirmation d'inscription

Liste des impressions

Liste des pièces justificatives

Paiement

TUTO Inscription n° 10006

Confirmation de l'inscription

❗ Votre dossier n'est pas signé.

La signature du dossier est obligatoire pour compléter votre inscription. Si le dossier n'est pas signé, **l'inscription sera annulée**. Avant de signer votre dossier vous devez **imprimer le récapitulatif** de votre dossier et **vérifier attentivement toutes les informations y figurant**.

❗

📄 Récapitulatif Inscription

Vous devez signer votre dossier.

La signature est la saisie d'un code signature que vous trouvez à **la fin** du récapitulatif de votre inscription

Votre code signature électronique est : **E46BTVH2**

RUBRIQUE CONFIRMATION DE L'INSCRIPTION 2/4

VÉRIFIEZ BIEN
L'EXACTITUDE DE
TOUTES INFORMATIONS.

PORTEZ UNE ATTENTION
PARTICULIÈRE SUR :

- VOTRE PRÉFÉRENCE
DE VILLE DE CENTRE
DE PASSAGE DE VOS
ÉPREUVES ÉCRITES
- LES LANGUES
CHOISIES
- LA VOIE CHOISIE
- POUR LA VOIE
GÉNÉRALE : LE
PARCOURS CHOISI
(« Classe » dans le doc)
- LES ÉCOLES CHOISIES
- POUR LES ÉPREUVES
ORALES IENA : LA
VILLE DE PASSAGE
CHOISIE

Édité le : 07/12/2023 17:04

Session : 2024

RECAPITULATIF DE L'INSCRIPTION (à imprimer et à conserver par le candidat)

Numéro d'inscription : 182
Mme. TUTO Inscrit
Adresse : rue de la paix
Code Postal : 01000 Commune : Bourg-en-Bresse Pays : France
Téléphone : 0100000000
Téléphone portable : 0600000000
Email : xxxxxxx@free.fr
Née le : 1 janv. 2003 Lieu de naissance : L'Abbergement-de-Varey Nationalité : Française
Collégiste socio professionnelle parent 1 : Contremaître, agente de maîtrise
Collégiste socio professionnelle parent 2 : Contremaître, agente de maîtrise
Qualité : Non boursier
Vous avez fait une demande d'aménagement d'épreuves

SCOLARITE ACTUELLE

Établissement fréquenté : Lycée Alphonse Daudet (Niveau Collège - 35)
Formation : Prise économique et commerciale (ECG, ECT, D1, D2) Classe : ECG - Maths appliquées et ESH
Vous avez déclaré être pour la première fois en 2ème année d'études supérieures
LV1 : Anglais LV2 : Roumain

SCOLARITE ANTERIEURE

ANNEE	ETABLISSEMENT	CLASSE ET DIPLOME OBTENU
Année 2021-2022	chateaubriand (PARIS)	Deuxième année de CPGE
Année 2020-2021	chateaubriand (PARIS)	Première année de CPGE

Baccalauréat obtenu en : 0/2020 Série : S - SCIENCES DE L'INGENIEUR Mention : Bien

BCE - ECG - Maths appliquées et ESH

Concours présentés

AUDENCIA	Brest Business School	BSB
Choix		
Langue vivante A IENA	Allemand	
Langue vivante B IENA	Anglais	
Langue vivante A ELVI	Allemand	
Langue vivante B ELVI	Anglais	
Êtes-vous inscrit sur une liste de sportifs de haut niveau	Non	
École épreuves orales de langues IENA	Brest	
Ville d'arrêt	Annecy	

Frais de dossier

- Montant des frais de dossier : 250,00 euros

Rappel des pièces à télécharger sur la page "liste des pièces justificatives"

- Copie recto verso, sur un seul document, de la carte nationale d'identité ou du passeport. Le document doit être en langue française ou en langue anglaise (ou accompagné d'une traduction authentifiée) et valable jusqu'à la fin des épreuves des concours (mois de juillet). La copie du titre de séjour est acceptée.
 - Copie du baccalauréat ou d'un titre équivalent. Le document doit être en langue française ou accompagné d'une traduction authentifiée.
 - Justificatif de réussite d'une 1ère année d'études supérieures : L'attribution d'une première année valide de classes préparatoires ou d'études supérieures (attribution de l'établissement précédent, le cas échéant, l'obtention de 60 crédits ECTS) obtenus postérieurement au bac présenté à l'inscription.
- Cette attestation doit également préciser les options suivies dans le cadre du parcours choisi au premier semestre de 2ème année de CPGE pendant l'année 2022-2023.
- FICHE ÉTABLISSEMENT (Document 3)
 - DEMANDE D'AMÉNAGEMENT D'ÉPREUVES (Document 1)
 - Dossier médical

RECOMMANDATIONS IMPORTANTES

- Contrôlez attentivement toutes les données figurant sur ce document.

Page 1 / 2

- Corrigez, le cas échéant, les erreurs de saisie en cliquant sur la rubrique que vous voulez modifier dans le menu (à gauche de l'écran).
- Pensez à signer électroniquement (ou re-signer en cas de modification) votre inscription avant le mercredi 11 Janvier 2023 17:00.
- Toute déclaration fautive pour entrainer des sanctions pouvant aller jusqu'à l'exclusion du ou des concours présentés et à la perte du bénéfice éventuel de l'intégration dans une école.

Votre code signature électronique est : E46BTVH2

Le code précisé
pour le **lieu de
naissance** est le
code commune (ou
code INSEE) et non
le code postal

RUBRIQUE CONFIRMATION DE L'INSCRIPTION 3/4

Informations

Identité

Email

Identifiants

État civil

Coordonnées

Bac

Scolarité actuelle/Situation

Scolarité antérieure

Déclaration aménagement

Banques/Concours/Options

Informations diverses

Confirmation d'inscription

Liste des impressions

Liste des pièces justificatives

Paiement

TUTO Inscription n° 10006

Confirmation de l'inscription

❗ Votre dossier n'est pas signé.

Vous avez effectué des modifications sur votre dossier. Vous devez à nouveau le signer pour valider votre inscription. Pour cela, vous devez imprimer le récapitulatif de votre inscription et vérifier attentivement toutes les informations y figurant. Un nouveau code signature à la fin du document vous permettra de signer votre inscription.

Acceptation des règlements de concours

- Pour la BCE, je reconnais avoir pris connaissance du [règlement du concours](#) et je l'accepte.

En tant que candidat(e) BCE dans l'une des écoles membres du SIGEM, nous vous rappelons les 3 étapes à suivre qui vous permettront de pouvoir intégrer une nos écoles :

- Etape 1 - Inscription et paiement de l'acompte 800 euros sur frais de scolarité pour les non boursiers (cette somme sera reversée à l'école que vous intégrerez ou remboursée si vous n'obtenez aucune affectation) du mardi 25 juin à 09h00 au mardi 02 juillet à 18h00
- Etape 2 - Résultats d'admission, vous saurez pour chaque école où vous avez passé vos oraux si vous êtes Classé.e ou Non classé.e et pourrez ainsi saisir vos vœux sur la plateforme SIGEM. Du lundi 08 juillet à 14h00 au mercredi 10 juillet à 12h00
- Etape 3 : Consultation des résultats d'affectation. Vous saurez quelle école vous intégrerez à la rentrée 2024. Le vendredi 12 juillet à partir de 14h00

Tout candidat pris avec un portable ou tout autre appareil communicant sur lui, même éteint, lors des épreuves écrites, fera l'objet d'un constat de fraude et s'expose à des sanctions pouvant aller jusqu'à l'exclusion des concours de l'ensemble des écoles BCE et Ecrinome

- Pour les concours ENS :

- Nul ne peut être autorisé à se présenter plus de trois fois aux épreuves de l'ensemble des concours propres à une école.
- Nul ne peut être candidat à plusieurs concours, groupes, sections ou séries d'admission dans une même école lors d'une même session.

⚠ De plus, pour l'ENS Paris-Saclay et pour l'ENS Rennes :

- Nul ne peut être autorisé à se présenter plus de deux fois aux épreuves des concours d'admission en première année.
- Nul ne peut être autorisé à se présenter plus de deux fois aux épreuves des seconds concours d'admission.

De plus, pour ENSAI fonctionnaire (attaché statisticien de l'INSEE) :

- Nul ne peut être autorisé à se présenter plus de trois fois aux concours d'attaché statisticien de l'INSEE

☐ J'ai lu et j'accepte.

Code signature

Valider

Ce code est présent en bas du récapitulatif de votre inscription

Récapitulatif Inscription

Vous devez signer votre dossier après avoir cocher « J'ai lu et j'accepte »
La signature est la saisie d'un code signature que vous trouvez à la fin du récapitulatif de votre inscription

RUBRIQUE CONFIRMATION DE L'INSCRIPTION 4/4

Informations

Identité

Email

Identifiants

État civil

Coordonnées

Bac

Scolarité actuelle/Situation

Scolarité antérieure

Banques/Concours/Options



Informations diverses

Confirmation d'inscription

Liste des impressions

Liste des pièces justificatives

Paie



Dossier ouvert
Terminé

Confirmation inscription
En cours


Paie


Contrôle des pièces justificatives
En attente


Dossier validé
En attente


TUTO inscription n° 10006


Confirmation de l'inscription

 Votre dossier est signé.

 Vous avez la possibilité de **modifier toutes les informations** de votre dossier (excepté votre identité) jusqu'à la date de clôture des inscriptions.

 **Attention !** Si vous modifiez votre dossier (excepté les coordonnées), vous devrez impérativement **imprimer un nouveau récapitulatif** et signer avec le nouveau code signature qui figurera sur le récapitulatif pour confirmer l'inscription.

 Si vous avez un paiement à effectuer, vous devrez vous reconnecter après la date de fin des inscriptions. Les instructions concernant le paiement sont détaillées sur l'écran « Paiement ».

 Pensez à téléverser vos pièces justificatives dans le menu "[Liste des pièces justificatives](#)".

Téléversez les pièces réclamées.

Merci de vous reporter aux précisions apportées à l'article 1.2.2 du règlement du concours

Concernant votre pièce d'identité, 3 situations :

- Elle expire après la période des oraux : ok
- Elle expire entre la fin des épreuves écrites et la fin des épreuves orales : votre dossier pourra être enregistré mais vous devrez présenter une pièce valable pour la période des oraux
- Elle expire avant la fin des épreuves écrites, vous devez dès maintenant faire les démarches de renouvellement de votre pièce d'identité et téléverser en un seul fichier pdf, la pièce d'identité actuelle et l'attestation de demande de renouvellement.

RUBRIQUE LES PIÈCES JUSTIFICATIVES

Informations

Identité

Email

Identifiants

État civil

Coordonnées

Bac

Scolarité actuelle/Situation

Scolarité antérieure

Déclaration aménagement

Banques/Concours/Options

Informations diverses

Confirmation d'inscription

Liste des impressions

Liste des pièces justificatives

Paiement

TUTO Inscription n° 10006

Pièces justificatives

Seuls les fichiers de format .pdf sont acceptés pour le téléversement. Le candidat dispose d'un quota de 30 Mo pour l'ensemble de ses justificatifs.

- Aide pour convertir vos fichiers au format pdf.

- Aide pour compresser vos fichiers.

Documents administratifs

Copie du baccalauréat ou d'un titre équivalent. Le document doit être en langue française ou accompagné d'une traduction authentifiée.

À téléverser sur cette page entre le 09/12/2023 et le 23/01/2024 17:00

Choisir un fichier

Aucun fichier n'a été sélectionné

Copie recto verso, sur un seul document, de la carte nationale d'identité ou du passeport. Le document doit être en langue française ou en langue anglaise (ou accompagné d'une traduction authentifiée) et valable jusqu'à la fin des épreuves des concours (mois de juillet). La copie du titre de séjour est acceptée.

À téléverser sur cette page entre le 09/12/2023 et le 23/01/2024 17:00

Choisir un fichier

Aucun fichier n'a été sélectionné

Justificatif de réussite d'une 1ère année d'études supérieures : L'attestation d'une première année validée de classes préparatoires ou d'études supérieures (attestation de l'établissement précisant, le cas échéant, l'obtention de 90 crédits ECTS) obtenue postérieurement au bac présenté à l'inscription.

À téléverser sur cette page entre le 09/12/2023 et le 23/01/2024 17:00

Choisir un fichier

Aucun fichier n'a été sélectionné

Uniquement si demande d'aménagements d'épreuves

Dossier de demande d'aménagement d'épreuves

DEMANDE D'AMÉNAGEMENT D'ÉPREUVES (Document 1) IMPRIMER

À téléverser sur cette page entre le 09/12/2023 et le 16/01/2024 17:00

Choisir un fichier

Aucun fichier n'a été sélectionné

FICHE ÉTABLISSEMENT (Document 3) IMPRIMER

À téléverser sur cette page entre le 09/12/2023 et le 16/01/2024 17:00

Choisir un fichier

Aucun fichier n'a été sélectionné

Dossier médical IMPRIMER

À retourner par voie postale entre le 09/12/2023 et le 16/01/2024 17:00 (cachet de la poste faisant foi)

RUBRIQUE PAIEMENT

Informations

Identité

Email

Identifiants

État civil

Coordonnées

Bac

Scolarité actuelle/Situation

Scolarité antérieure

Déclaration aménagement

Banques/Concours/Options

Informations diverses

Confirmation d'inscription

Liste des impressions

Liste des pièces justificatives

Paiement

Menu

BCE

BRETAGNE CÉCILE

Dossier ouvert
Terminé

Confirmation inscription
En cours

Paiement
En attente

Contrôle des pièces justificatives
En attente

Dossier validé
En attente

Mail

Help

Share

TUTO inscription n° 10006

Paiement

Les frais de dossier sont de : **250,00** euros.

Il vous reste à payer **250,00** euros.

❗ Paiement des frais d'inscription entre le **mercredi 11 janvier 2023 à 17:00** et le **jeudi 19 janvier 2023 à 17:00**.

Mode de paiement de votre dossier : **Carte bancaire.**

Le paiement par carte bancaire est obligatoire

28